

SECRETARÍA NACIONAL DE DISCAPACIDAD

**DIRECCIÓN NACIONAL DE POLÍTICAS
SECTORIALES PARA LAS PERSONAS CON
DISCAPACIDAD**

DEPARTAMENTO DE INVESTIGACIÓN

BOLETÍN ESTADÍSTICO 2015



SECRETARIA NACIONAL DE DISCAPACIDAD



SECRETARÍA NACIONAL DE DISCAPACIDAD

**BOLETÍN ESTADÍSTICOS DE SENADIS 2015
SERVICIOS BRINDADOS POR LA INSTITUCIÓN**

**Dra. NÉLIDA ORTIZ DE LOIZA
DIRECTORA GENERAL**

**MGTR. MAGALI DÍAZ
SUB-DIRECTORA GENERAL**

**LIC. EMNA ESPINOSA
DIRECTORA NACIONAL DE POLÍTICAS SECTORIALES PARA
LAS PERSONAS CON DISCAPACIDAD**

**LIC. LAURA CEBALLOS
LIC. JAIME COLLADO
DEPARTAMENTO DE INVESTIGACIÓN**

PANAMÁ, AGOSTO 2015

CONTENIDO

INTRODUCCIÓN	V
INFORMACIÓN INSTITUCIONAL	
OBJETIVO	V
VISIÓN	V
MISIÓN	V
ANÁLISIS DE LOS CUADROS	VI
CUADROS Y GRÁFICAS	1

CUADRO N°	TÍTULO	PAG
1	PROYECTOS Y SERVICIOS BRINDADOS, EN LA REPÚBLICA, POR MONTO Y SEXO, AÑO: 2015	2
2	PROYECTOS Y SERVICIOS BRINDADOS, EN LA REPÚBLICA, POR SEXO, SEGÚN TIPO DE SERVICIO E INTERVALO DE EDAD, AÑO: 2015.	4
3	PROYECTOS Y SERVICIOS BRINDADOS, EN LA REPÚBLICA, POR MONTO, SEGÚN SEXO Y TIPO DE DISCAPACIDAD, AÑO: 2015.	6
4	PROYECTOS Y SERVICIOS BRINDADOS, EN LA REPÚBLICA, POR MONTO, SEGÚN TIPO DE SERVICIO Y DISCAPACIDAD, AÑO: 2015.	7
5	PROYECTOS Y SERVICIOS BRINDADOS, EN LA REPÚBLICA, POR MONTO, SEGÚN PROVINCIA, AÑO: 2015	8
6	PROYECTOS Y SERVICIOS BRINDADOS, EN LA REPÚBLICA, POR SEXO, SEGÚN PROVINCIA Y TIPO DE SERVICIO, AÑO: 2015.	9
7	PROYECTOS Y SERVICIOS BRINDADOS, EN LA REPÚBLICA, POR MONTO, SEGÚN PROVINCIA E INTERVALO DE EDAD, AÑO: 2015.	11
8	PROYECTOS Y SERVICIOS BRINDADOS, EN LA REPÚBLICA, POR SEXO, SEGÚN CONDICIÓN DE DISCAPACIDAD, AÑO: 2015.	13
9	PROYECTOS Y SERVICIOS BRINDADOS, EN LA REPÚBLICA, POR SEXO, SEGÚN MES, AÑO: 2015.	14
10	PROYECTOS Y SERVICIOS DE CERTIFICACIÓN BRINDADOS, EN LA REPÚBLICA, POR MONTO, SEGÚN PARENTESCO FAMILIAR, AÑO: 2015	15
11	SERVICIOS DE CERTIFICACIÓN BRINDADOS, EN LA REPÚBLICA, POR SEXO, SEGÚN TIPO DE ASISTENCIA, AÑO: 2015.	16
12	SERVICIOS DE CERTIFICACIÓN BRINDADOS, EN LA REPÚBLICA, POR SEXO, SEGÚN TIPOS DE AYUDAS TÉCNICAS UTILIZADAS, AÑO: 2015.	16
13	PROYECTOS DE FAMI-EMPRESA BRINDADOS, EN LA REPÚBLICA, POR MONTO, SEGÚN TIPO Y SECTOR, AÑO: 2015	17
14	CONSOLIDADO DE ATENCIONES BRINDADAS, POR PROGRAMA, SEGÚN PROVINCIA A NIVEL NACIONAL, AÑO: 2015.	18
15	APOYOS TECNICOS Y ENSERES ECONÓMICOS OTORGADOS, A LAS PERSONAS CON DISCAPACIDAD, EN LA REPÚBLICA POR MONTO, AÑO: 2015.	20
16	APOYO ECONÓMICO BRINDADOS, EN LA REPÚBLICA, POR MONTO, SEGÚN ASOCIACIONES Y FUNDACIONES, AÑO: 2015.	22
17	EJECUCIÓN PRESUPUESTARIA, AÑO: 2015	23

CUADRO N°	GRÁFICAS	PAG
1	PROYECTOS Y SERVICIOS BRINDADOS, EN LA REPÚBLICA, POR PORCENTAJE DE BENEFICIARIOS, AÑO: 2015.	2
2	PROYECTOS Y SERVICIOS BRINDADOS, EN LA REPÚBLICA, POR SEXO, AÑO: 2015.	3
3	PROYECTOS Y SERVICIOS BRINDADOS, EN LA REPÚBLICA, POR TIPO DE SERVICIO Y INTERVALO DE EDAD, AÑO: 2015	5
4	PROYECTOS Y SERVICIOS BRINDADOS, EN LA REPÚBLICA, POR PORCENTAJE DE TIPO DE DISCAPACIDAD, AÑO: 2015.	6
5	PROYECTOS Y SERVICIOS BRINDADOS, EN LA REPÚBLICA, POR PROVINCIA Y PORCENTAJE DE EJECUCIÓN, AÑO: 2015.	8
6	PROYECTOS Y SERVICIOS BRINDADOS, EN LA REPÚBLICA, POR PROVINCIA Y TIPO DE SERVICIO, AÑO: 2015.	10
7	PROYECTOS Y SERVICIOS BRINDADOS, EN LA REPÚBLICA, POR SEXO, SEGÚN CONDICIÓN DE DISCAPACIDAD, AÑO: 2015.	13
8	PROYECTOS Y SERVICIOS BRINDADOS, EN LA REPÚBLICA, POR SEXO, SEGÚN MES, AÑO: 2015.	14
9	PROYECTOS Y SERVICIOS BRINDADOS, EN LA REPÚBLICA, POR PARENTESCO FAMILIAR, AÑO: 2015.	15
10	PROYECTOS DE FAMI-EMPRESA BRINDADOS, EN LA REPUBLICA, POR SECTOR, SEGÚN PORCENTAJE DE EJECUCIÓN, AÑO: 2015.	17
11	SERVICIOS DE ORIENTACIÓN BRINDADOS, EN LA REPÚBLICA, POR SEXO, SEGÚN MES, AÑO: 2015.	19
12	SERVICIOS DE ORIENTACIÓN BRINDADOS, EN LA REPÚBLICA, POR PROVINCIA Y COMARCA, SEGÚN PORCENTAJE DE ATENCIÓN, AÑO: 2015.	19
13	EJECUCIÓN PRESUPUESTARIA DE FUNCIONAMIENTO, AÑO: 2015	23
14	EJECUCIÓN PRESUPUESTARIA DE INVERSIÓN, AÑO: 2015	24

❖ INTRODUCCIÓN

La Dirección Nacional de Políticas Sectoriales para las personas con discapacidad, tiene a bien presentar a la comunidad el documento “Boletín Estadístico del SENADIS 2015”, en el cual se muestra la información estadística de los servicios otorgados a las personas con discapacidad a nivel nacional durante el año 2015.

Este compendio de datos está elaborado en forma descriptiva, es decir, con cuadros y gráficos con el propósito de facilitarles a nuestros usuarios los datos más relevantes ofrecidos por esta institución.

❖ LA SECRETARÍA NACIONAL DE DISCAPACIDAD

✓ OBJETIVO

Desarrollar programas y proyectos que aseguren la inclusión social de las personas con discapacidad y sus familias, fundamentándose en los principios de equiparación de oportunidades, respecto a los derechos humanos, la no discriminación y la participación ciudadana.

Entre sus proyectos y servicios se pueden mencionar: Fondo Rotativo de Discapacidad (FODIS), Fami-Empresas, Certificaciones, Subsidios Económicos y Servicios de Orientación; de los cuales se destacan los resultados correspondientes a los primeros (6) meses del 2015.

✓ VISIÓN

Ser la institución líder en la promoción de una sociedad inclusiva, solidaria, basada en el reconocimiento y goce pleno de los derechos humanos, que contribuye a superar la inequidad, exclusión, discriminación y pobreza de las personas con discapacidad y sus familias.

✓ MISIÓN

Dirigir y ejecutar la política de inclusión social de las personas con discapacidad y sus familias, promoviendo un cambio de actitud, el respeto a los derechos humanos y la equiparación de oportunidades.

ANÁLISIS DE LOS CUADROS

Los resultados de los cuadros N° 1 al N° 17 muestran la distribución de forma general. Se destaca el servicio de Certificaciones, siendo el que más ayudas otorgó; sin embargo, el mayor monto entregado fue del Proyecto FODIS, (tomando en consideración la fecha en que fue cobrado el cheque de parte del beneficiario).

Cabe señalar también que el Servicio de Certificaciones tiene el porcentaje de ejecución en cuanto a cantidad de beneficiarios atendidos el valor más alto de 58%, le sigue Subsidios Económicos con un 34%, luego Fami-Empresas con un 6% y de último, FODIS con un 2%. Cabe señalar que Subsidios Económicos tiene el mencionado porcentaje debido a que hay cheques de 2014 que fueron cobrados en el 2015. Un dato importante que hay que mencionar, de acuerdo a los servicios brindados en Certificación las más favorecidas fueron las personas de 66 y más, seguidas de las personas de 56-65; en cuanto a Subsidio Económico, en cantidad de ayudas y montos entregados, fueron los intervalos de edades de 6 – 15 y los menores de 5; y de acuerdo a ayudas y monto en Fodis, fueron los intervalos de edades de 26-35 y después le sigue el intervalo de edad de 16-25 años.

Con respecto al Proyecto Fami Empresa, en cantidad y monto, son los menores de 5 años, seguido del intervalo de edad de 6 – 15 años los más favorecidos, en cuanto al sector, en este proyecto salió favorecido el sector agropecuario con 37 ayudas, seguido del comercial con 30 de acuerdo al tipo de proyecto fue el sector servicio con 12, seguido del comercial con 10.

Otro punto importante que hay que destacar es que el tipo de discapacidad que más ayuda recibió fue la física, con 61.5%(resaltando que hay más mujeres que hombres) y eso también se debe en su mayoría a los permisos de estacionamientos y le sigue la intelectual con 14,2%, órganos y sistemas o visceral con 8,8%, múltiples con 5,4%, auditiva 4,2%, visual 3,6% y no especificado con 0,45%. De acuerdo a la discapacidad aunada a los demás tipos de discapacidad, recibieron beneficios en diferentes proporciones, lo cual obedece en algunos casos al nivel de prevalencia de dicha discapacidad y en otros, al nivel de demanda recibida en la institución.

En 2015 el programa de Atención a la Primera Infancia (PAIPI), el cual cuenta con un presupuesto de B/. 96.500,00 solo tiene ejecutado B/26.559,08 que corresponde al 28%. En todos los programas que brinda la institución, a diferencia de Fami Empresa que cuenta con presupuesto de B/.115.405,00 ha ejecutado un 64% (dichas planillas están en proceso de confección para luego realizar los pagos correspondientes); con respecto a los Subsidios Económicos

cuenta con un presupuesto de B/.67.000,00 y 47% de su presupuesto, por último Fodis que cuenta con B/.216.781,00 y 23% de su presupuesto ejecutado.

De acuerdo al servicio brindado por provincia, los proyectos y programas de Certificaciones, Subsidios Económicos, Fami Empresa y Fodis favorecieron en mayor proporción a la provincia de Panamá. En general el número de beneficiarias sobrepasa el índice de beneficiarios.

Cabe señalar, que la sede donde se procesó la mayor cantidad de servicios otorgados fue en la provincia de Panamá, por ende la distribución de los servicios de la SENADIS en las distintas provincias y comarcas, refleja que a la provincia de Panamá, le corresponde un 59.0% de los servicios otorgados, ya que hay una población con discapacidad mayor en ésta provincia. La provincia de Panamá refleja un 59%, Chiriquí un 11%, Colón un 9%, Veraguas 7%, Coclé 5%, Herrera 4%, Los Santos 3% y Veraguas un 4%, Bocas del Toro un 2% y Darién, las Comarcas Emberá, Ngäbe Buglé y Guna Yala reflejan un porcentaje de 0% cada una, esto en base a todos los servicios brindados en el año 2015. En cuanto a condición de discapacidad los más favorecidos fueron las discapacidades adquiridas permanentes con 939, seguido los que no especificaron con 540, después continúa discapacidad congénita con 100 y por último adquirida temporal 13. A continuación el mes que más se ayuda fue en el mes de enero con 457, seguido de junio con 371. De acuerdo al Parentesco Familiar los otros(as) fueron los más favorecidos seguido del Padre. Otro punto importante que hay que mencionar que de acuerdo a la Dirección Nacional de Certificación que tramita los permisos de estacionamientos, los más favorecidos según tipo de ayuda técnica que usan la personas con discapacidad son Bastón para Limitación Física con 484, silla de ruedas con 197, no especificado con 78 y por último Andaderas con 55.

En cuanto al Departamento de Servicios de Orientación fueron más atendidos los hombres con 2.860 y de acuerdo a los programas y proyectos el de Subsidios Económicos con 1.466. De acuerdo a Ayudas técnicas y enseres el monto más prominente fue el de los pañales desechables para Adultos seguidos de los pañales desechables para niños con 10,635.15 balboas. De acuerdo al monto en balboas de ayudas brindada a las ONG, en el primer lugar la Fundación Caminemos Juntos unido a la Fundación Niños de Cristal con un valor de B/.25.000.00, seguido de otras con B/.24.113.35, en donde se incluyen las ayudas para cirugías a las personas con discapacidad; siguiendo en la lista la Unión Nacional de Ciegos, Fundación Valórate y Patronato Ciudad del Niño cada una con B/. 20.000,00.

CUADROS

Y

GRÁFICAS

CUADRO Nº 1
SECRETARIA NACIONAL DE DISCAPACIDAD
DIRECCIÓN NACIONAL DE POLITICAS SECTORIALES PARA LAS PERSONAS CON
DISCAPACIDAD
DEPARTAMENTO DE INVESTIGACIÓN
PROYECTOS Y SERVICIOS BRINDADOS, EN LA REPÚBLICA, POR MONTO Y SEXO
AÑO 2015 (P)

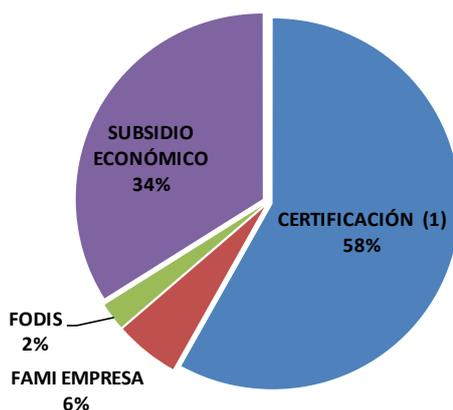
TIPO DE SERVICIO	TOTAL	SEXO		MONTO (EN B/.)
		HOMBRE	MUJER	
TOTAL	1.592	781	811	322.849,17
CERTIFICACIÓN (1)	925	413	512	-
FAMI EMPRESA	88	46	42	97.841,71
FODIS	38	25	13	143.857,46
SUBSIDIO ECONÓMICO	541	297	244	81.150,00

(P) CIFRA PRELIMINAR AL 30 DE JUNIO DE 2015

(1) SE REFIERE A LOS PERMISOS DE ESTACIONAMIENTOS, CERTIFICACIÓN DE LA DISCAPACIDAD Y EXONERACIÓN DE IMPUESTOS

FUENTE: EXPEDIENTES DE PROGRAMAS Y PROYECTOS

GRÁFICA Nº 1
SECRETARIA NACIONAL DE DISCAPACIDAD
PROYECTO Y SERVICIOS BRINDADOS, EN LA REPÚBLICA, POR PORCENTAJE DE
BENEFICIARIO
AÑO 2015 (P)

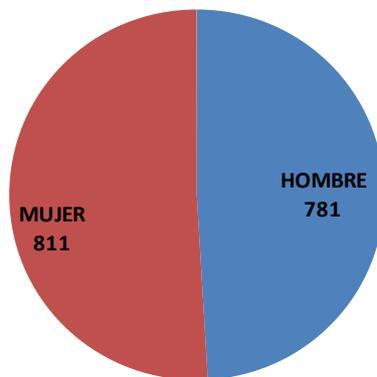


(P) CIFRA PRELIMINARES AL 30 DE JUNIO DE 2015

(1) SE REFIERE A LOS PERMISOS DE ESTACIONAMIENTOS, CERTIFICACIÓN DE LA DISCAPACIDAD Y EXONERACIÓN DE IMPUESTOS

FUENTE: EXPEDIENTES DE PROGRAMAS Y PROYECTOS

GRÁFICA Nº 2
SECRETARIA NACIONAL DE DISCAPACIDAD
PROYECTOS Y SERVICIOS BRINDADOS, EN LA REPÚBLICA, POR SEXO
AÑO 2015 (P)



(P) CIFRA PRELIMINARES AL 30 DE JUNIO DE 2015

(1) SE REFIERE A LOS PERMISOS DE ESTACIONAMIENTOS, CERTIFICACIÓN DE LA DISCAPACIDAD Y EXONERACIÓN DE IMPUESTOS

FUENTE: EXPEDIENTES DE PROGRAMAS Y PROYECTOS

CUADRO Nº 2
SECRETARIA NACIONAL DE DISCAPACIDAD
DIRECCIÓN NACIONAL DE POLITICAS SECTORIALES PARA LAS
PERSONAS CON DISCAPACIDAD
DEPARTAMENTO DE INVESTIGACIÓN
PROYECTOS Y SERVICIOS BRINDADOS, EN LA REPÚBLICA, POR SEXO,
SEGÚN TIPO DE SERVICIO E INTERVALO DE EDAD
AÑO 2015 (P)

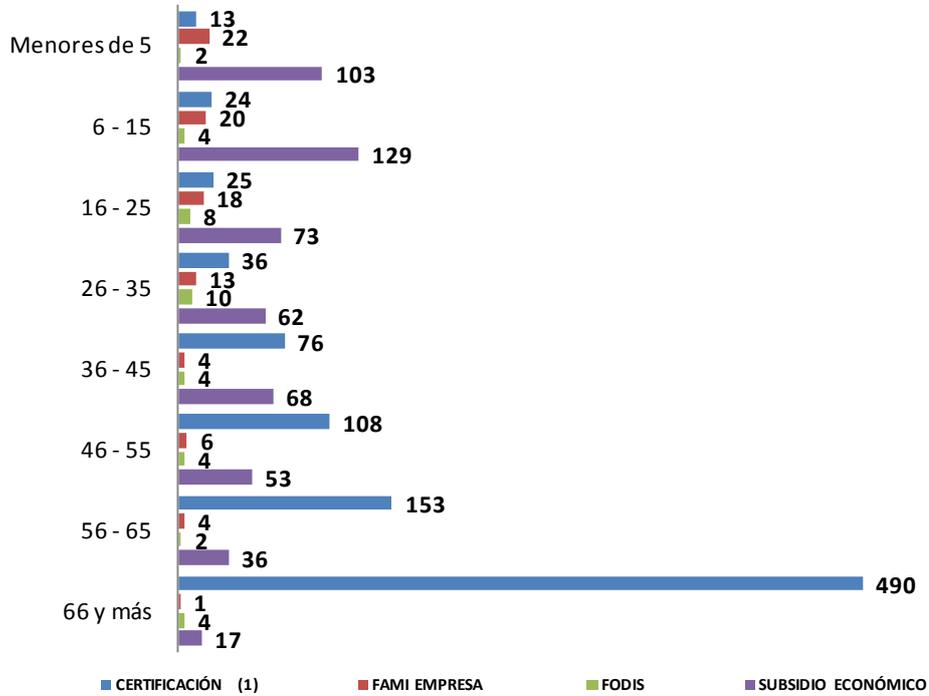
TIPO DE SERVICIO / INTERVALO DE EDAD (AÑOS)	TOTAL	SEXO	
		HOMBRE	MUJER
TOTAL	1.592	781	811
CERTIFICACIÓN (1)	925	413	512
Menores de 5	13	12	1
6 - 15	24	16	8
16 - 25	25	13	12
26 - 35	36	20	16
36 - 45	76	36	40
46 - 55	108	49	59
56 - 65	153	74	79
66 y más	490	193	297
FAMI EMPRESA	88	46	42
Menores de 5	22	8	14
6 - 15	20	12	8
16 - 25	18	11	7
26 - 35	13	7	6
36 - 45	4	2	2
46 - 55	6	3	3
56 - 65	4	2	2
66 y más	1	1	-
FODIS	38	25	13
Menores de 5	2	2	-
6 - 15	4	2	2
16 - 25	8	6	2
26 - 35	10	8	2
36 - 45	4	2	2
46 - 55	4	1	3
56 - 65	2	2	-
66 y más	4	2	2
SUBSIDIO ECONÓMICO	541	297	244
Menores de 5	103	67	36
6 - 15	129	79	50
16 - 25	73	37	36
26 - 35	62	28	34
36 - 45	68	31	37
46 - 55	53	28	25
56 - 65	36	18	18
66 y más	17	9	8

(P) CIFRA PRELIMINAR AL 30 DE JUNIO DE 2015

(1) SE REFIERE A LOS PERMISOS DE ESTACIONAMIENTOS, CERTIFICACIÓN DE DISCAPACIDAD Y EXONERACIÓN DE IMPUESTOS

FUENTE: EXPEDIENTES DE PROGRAMAS Y PROYECTOS

GRÁFICA Nº 3
SECRETARIA NACIONAL DE DISCAPACIDAD
PROYECTOS Y SERVICIOS BRINDADOS, EN LA REPÚBLICA, POR TIPO
DE SERVICIO Y INTERVALO DE EDAD
AÑO 2015 (P)



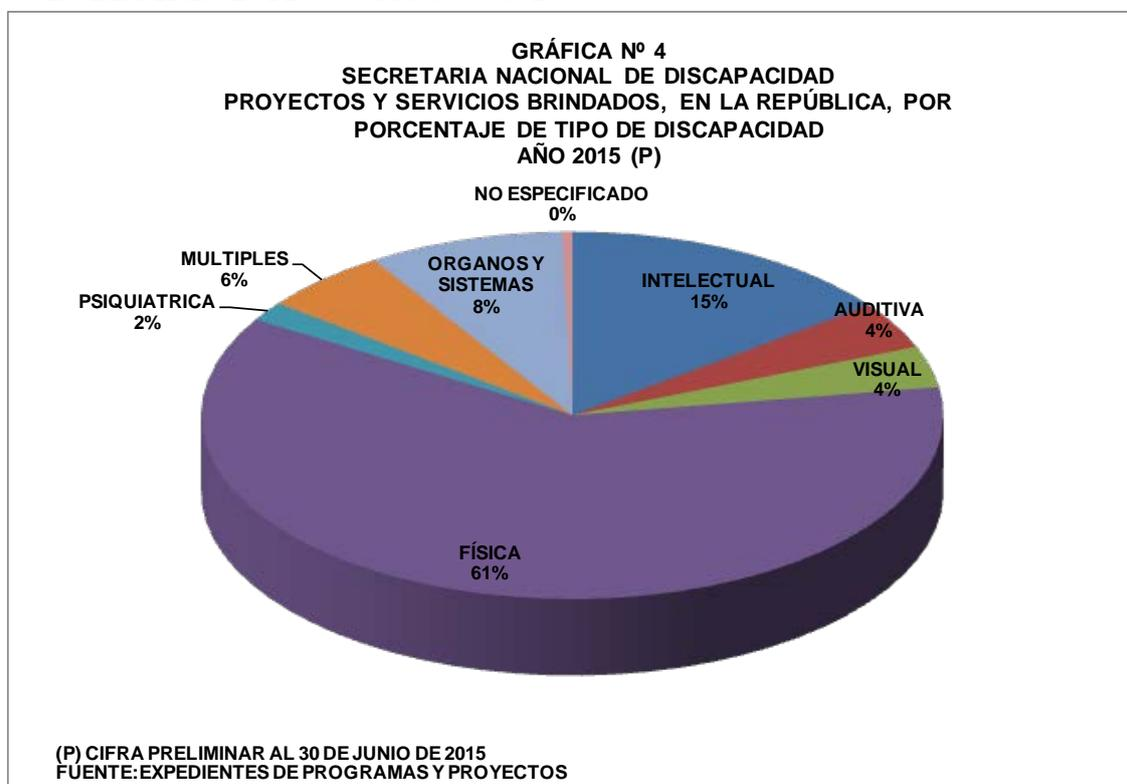
(P) CIFRA PRELIMINAR AL 30 DE JUNIO DE 2015
 (1) SE REFIERE A LOS PERMISOS DE ESTACIONAMIENTOS, CERTIFICACIÓN DE DISCAPACIDAD Y EXONERACIÓN DE IMPUESTOS
 FUENTE: EXPEDIENTES DE PROGRAMAS Y PROYECTOS

CUADRO Nº 3
SECRETARIA NACIONAL DE DISCAPACIDAD
DIRECCIÓN NACIONAL DE POLITICAS SECTORIALES PARA LAS PERSONAS CON
DISCAPACIDAD
DEPARTAMENTO DE INVESTIGACIÓN
PROYECTOS Y SERVICIOS BRINDADOS, EN LA REPÚBLICA, POR MONTO, SEGÚN
SEXO Y TIPO DE DISCAPACIDAD
AÑO 2015 (P)

TIPO DE DISCAPACIDAD	TOTAL	SEXO		MONTO
		HOMBRE	MUJER	
TOTAL	1.592	781	811	322.849,17
INTELECTUAL	235	132	103	64.744,34
AUDITIVA	66	37	29	42.886,25
VISUAL	58	31	27	13.492,37
FÍSICA	974	442	532	184.566,02
PSIQUIATRICA	27	16	11	4.050,00
MULTIPLES	89	51	38	10.626,19
ORGANOS Y SISTEMAS	136	67	69	1.434,00
NO ESPECIFICADO	7	5	2	1.050,00

(P) CIFRA PRELIMINAR AL 30 DE JUNIO DE 2015

FUENTE: EXPEDIENTES DE PROGRAMAS Y PROYECTOS



CUADRO Nº 4
SECRETARIA NACIONAL DE DISCAPACIDAD
DIRECCIÓN NACIONAL DE POLITICAS SECTORIALES PARA LAS
PERSONAS CON DISCAPACIDAD
DEPARTAMENTO DE INVESTIGACIÓN
PROYECTOS Y SERVICIOS BRINDADOS, EN LA REPÚBLICA, POR
MONTO, SEGÚN TIPO DE SERVICIO Y DISCAPACIDAD
AÑO 2015 (P)

TIPO DE SERVICIO / DISCAPACIDAD	CANTIDAD	MONTO (EN B/.)
TOTAL	1.592	322.849,17
CERTIFICACIÓN (1)	925	-
INTELECTUAL	20	-
AUDITIVA	9	-
VISUAL	24	-
FÍSICA	687	-
MULTIPLES	51	-
ORGANOS Y SISTEMAS	134	-
FAMI EMPRESA	88	97.841,71
INTELECTUAL	35	37.744,34
AUDITIVA	14	15.740,57
VISUAL	4	4.142,37
FÍSICA	31	34.688,24
MULTIPLES	4	5.526,19
FODIS	38	143.857,46
AUDITIVA	12	22.495,68
VISUAL	1	5.000,00
FÍSICA	24	115.077,78
ORGANOS Y SISTEMAS	1	1.284,00
SUBSIDIO ECONÓMICO	541	81.150,00
INTELECTUAL	180	27.000,00
AUDITIVA	31	4.650,00
VISUAL	29	4.350,00
FÍSICA	232	34.800,00
PSIQUIATRICA	27	4.050,00
MULTIPLES	34	5.100,00
ORGANOS Y SISTEMAS	1	150,00
NO ESPECIFICADO	7	1.050,00

(P) CIFRA PRELIMINAR AL 30 DE JUNIO DE 2015

(1) SE REFIERE A LOS PERMISOS DE ESTACIONAMIENTOS Y
EXONERACIÓN DE IMPUESTOS

FUENTE: EXPEDIENTES DE PROGRAMAS Y PROYECTOS

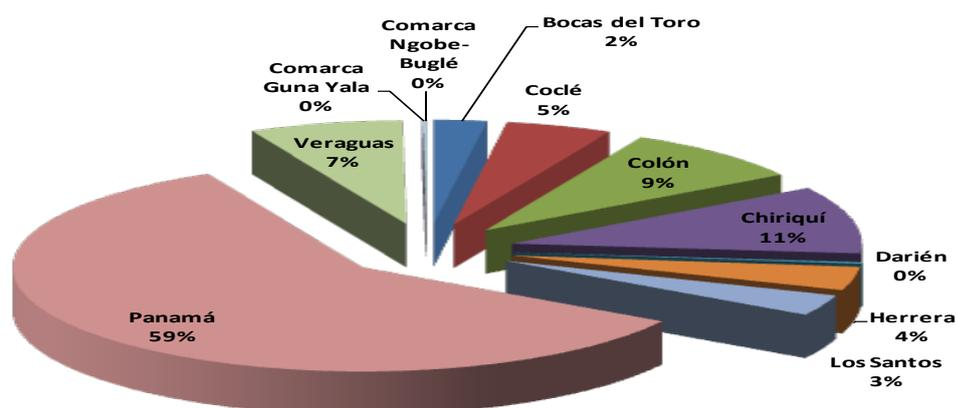
CUADRO Nº 5
SECRETARIA NACIONAL DE DISCAPACIDAD
DIRECCIÓN NACIONAL DE POLITICAS SECTORIALES PARA
LAS PERSONAS CON DISCAPACIDAD
DEPARTAMENTO DE INVESTIGACIÓN
PROYECTOS Y SERVICIOS BRINDADOS, EN LA
REPÚBLICA, POR MONTO, SEGÚN PROVINCIA
AÑO 2015 (P)

PROVINCIA	CANTIDAD	MONTO (ENB/.)
TOTAL	1.592	322.849,17
Bocas del Toro	39	6.972,50
Coclé	78	33.556,60
Colón	138	33.284,24
Chiriquí	167	28.412,12
Darién	4	1.430,51
Herrera	58	16.230,55
Los Santos	52	9.184,20
Panamá	940	120.996,85
Veraguas	113	71.395,94
Comarca Guna Yala	1	150,00
Comarca Ngâbe-Buglé	2	1.235,66

(P) CIFRA PRELIMINAR AL 30 DE JUNIO DE 2015

FUENTE:EXPEDIENTES DE PROGRAMAS Y PROYECTOS

GRÁFICA Nº 5
SECRETARIA NACIONAL DE DISCAPACIDAD
PROYECTOS Y SERVICIOS BRINDADOS, EN LA
REPÚBLICA, POR PROVINCIA Y PORCENTAJE DE EJECUCIÓN
AÑO 2015 (P)



(P) CIFRA PRELIMINAR AL 30 DE JUNIO DE 2015
FUENTE: EXPEDIENTES DE PROGRAMAS Y PROYECTOS

CUADRO N° 6
SECRETARIA NACIONAL DE DISCAPACIDAD
DIRECCIÓN NACIONAL DE POLITICAS SECTORIALES PARA LAS
PERSONAS CON DISCAPACIDAD
DEPARTAMENTO DE INVESTIGACIÓN
PROYECTOS Y SERVICIOS BRINDADOS, EN LA REPÚBLICA, POR SEXO,
SEGÚN PROVINCIA Y TIPO DE SERVICIO
AÑO 2015 (P)

PROVINCIA / TIPO DE SERVICIO	TOTAL	SEXO	
		HOMBRE	MUJER
TOTAL	1.592	781	811
Bocas del Toro	39	16	23
CERTIFICACIÓN (1)	4	4	-
FODIS	1	-	1
SUBSIDIO ECONÓMICO	34	12	22
Coclé	78	44	34
CERTIFICACIÓN (1)	15	9	6
FAMI EMPRESA	21	11	10
FODIS	3	2	1
SUBSIDIO ECONÓMICO	39	22	17
Colón	138	89	49
CERTIFICACIÓN (1)	29	17	12
FAMI EMPRESA	12	9	3
FODIS	1	-	1
SUBSIDIO ECONÓMICO	96	63	33
Chiriquí	167	99	68
CERTIFICACIÓN (1)	47	23	24
FAMI EMPRESA	10	5	5
FODIS	1	1	-
SUBSIDIO ECONÓMICO	109	70	39
Darién	4	1	3
FAMI EMPRESA	1	-	1
SUBSIDIO ECONÓMICO	3	1	2
Herrera	58	26	32
CERTIFICACIÓN (1)	26	12	14
FAMI EMPRESA	4	2	2
FODIS	2	1	1
SUBSIDIO ECONÓMICO	26	11	15
Los Santos	52	23	29
CERTIFICACIÓN (1)	23	12	11
FAMI EMPRESA	3	2	1
FODIS	1	-	1
SUBSIDIO ECONÓMICO	25	9	16
Panamá	940	422	518
CERTIFICACIÓN (1)	764	330	434
FODIS	26	19	7
SUBSIDIO ECONÓMICO	150	73	77
Veraguas	113	61	52
CERTIFICACIÓN (1)	17	6	11
FAMI EMPRESA	36	17	19
FODIS	3	2	1
SUBSIDIO ECONÓMICO	57	36	21
Comarca Guna Yala	1	-	1
SUBSIDIO ECONÓMICO	1	-	1
Comarca Ngâbe-Buglé	2	-	2
FAMI EMPRESA	1	-	1
SUBSIDIO ECONÓMICO	1	-	1

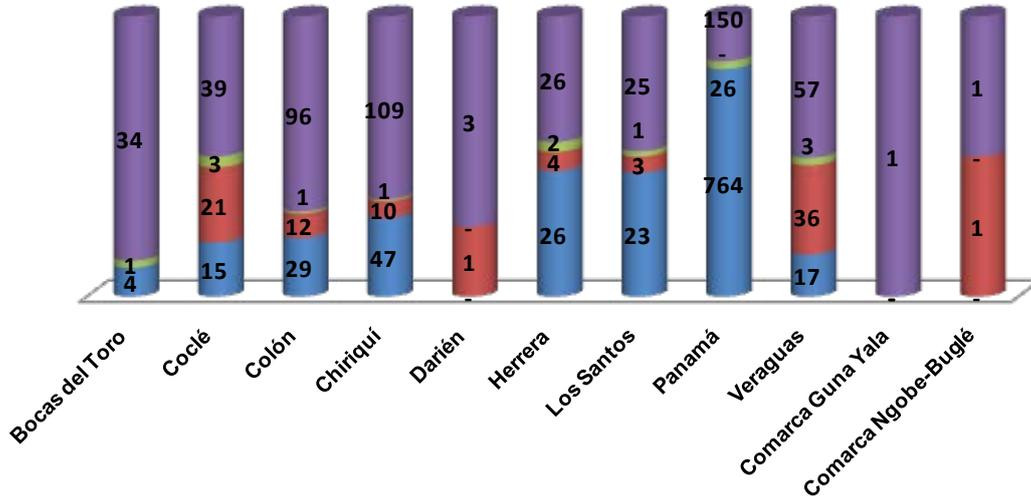
(P) CIFRA PRELIMINAR AL 30 DE JUNIO DE 2015

(1) SE REFIERE A LOS PERMISOS DE ESTACIONAMIENTOS, CERTIFICACIÓN DE LA DISCAPACIDAD Y EXONERACIÓN DE IMPUESTOS

FUENTE: EXPEDIENTES DE PROGRAMAS Y PROYECTOS

**GRÁFICA Nº 6
SECRETARÍA NACIONAL DE DISCAPACIDAD
PROYECTOS Y SERVICIOS BRINDADOS, EN LA REPÚBLICA, POR
PROVINCIA Y TIPO DE SERVICIO
AÑO 2015 (P)**

■ CERTIFICACIÓN (1) ■ FAMI EMPRESA ■ FODIS ■ SUBSIDIO ECONÓMICO



(P) CIFRA PRELIMINAR AL 30 DE JUNIO DE 2015

(1) SE REFIERE A LOS PERMISOS DE ESTACIONAMIENTOS, CERTIFICACIÓN DE LA DISCAPACIDAD Y EXONERACIÓN DE IMPUESTOS

FUENTE: EXPEDIENTES DE PROGRAMAS Y PROYECTOS

CUADRO Nº 7
SECRETARIA NACIONAL DE DISCAPACIDAD
DIRECCIÓN NACIONAL DE POLITICAS SECTORIALES PARA LAS
PERSONAS CON DISCAPACIDAD
DEPARTAMENTO DE INVESTIGACIÓN
PROYECTOS Y SERVICIOS BRINDADOS, EN LA REPÚBLICA, POR
MONTO, SEGÚN PROVINCIA E INTERVALOS DE EDAD
AÑO 2015 (P)

PROVINCIA / INTERVALO DE EDAD (AÑOS)	CANTIDAD	MONTO(EN B/.)
TOTAL	1.592	322.849,17
Bocas del Toro	39	6.972,50
Menores de 5	7	750,00
6 - 15	7	2.772,50
16 - 25	10	1.500,00
26 - 35	5	750,00
36 - 45	3	300,00
46 - 55	4	450,00
56 - 65	3	450,00
Coclé	78	33.556,60
Menores de 5	16	10.378,26
6 - 15	21	6.951,63
16 - 25	9	3.106,66
26 - 35	5	5.392,05
36 - 45	6	3.558,34
46 - 55	4	300,00
56 - 65	5	2.435,66
66 y más	12	1.434,00
Colón	138	33.284,24
Menores de 5	22	4.938,52
6 - 15	35	8.202,54
16 - 25	18	10.781,22
26 - 35	13	3.681,75
36 - 45	9	2.177,46
46 - 55	18	2.752,75
56 - 65	6	150,00
66 y más	17	600,00
Chiriquí	167	28.412,12
Menores de 5	41	6.780,00
6 - 15	26	5.547,29
16 - 25	18	6.065,35
26 - 35	16	4.619,82
36 - 45	19	2.100,00
46 - 55	14	1.600,00
56 - 65	12	1.399,66
66 y más	21	300,00

CONTINUACIÓN
CUADRO Nº 7
PROYECTOS Y SERVICIOS BRINDADOS, EN LA REPÚBLICA, POR
MONTO, SEGÚN PROVINCIA E INTERVALOS DE EDAD
AÑO 2015 (P)

PROVINCIA / INTERVALO DE EDAD (AÑOS)	CANTIDAD	MONTO(EN B/.)
Darién	4	1.430,51
Menores de 5	2	1.130,51
26 - 35	1	150,00
56 - 65	1	150,00
Herrera	58	16.230,55
Menores de 5	9	1.200,00
6 - 15	6	7.867,05
16 - 25	4	1.607,12
26 - 35	2	150,00
36 - 45	8	300,00
46 - 55	9	4.056,38
56 - 65	7	750,00
66 y más	13	300,00
Los Santos	52	9.184,20
Menores de 5	3	1.570,69
6 - 15	2	150,00
16 - 25	3	450,00
26 - 35	11	2.209,73
36 - 45	5	1.429,14
46 - 55	7	2.174,64
56 - 65	12	1.050,00
66 y más	9	150,00
Panamá	940	120.996,85
Menores de 5	21	12.192,00
6 - 15	60	12.024,72
16 - 25	41	12.384,64
26 - 35	53	27.672,82
36 - 45	86	26.224,64
46 - 55	104	6.158,64
56 - 65	145	12.908,00
66 y más	430	11.431,39
Veraguas	113	71.395,94
Menores de 5	18	11.685,05
6 - 15	18	11.547,70
16 - 25	21	22.007,46
26 - 35	15	17.707,02
36 - 45	16	3.019,55
46 - 55	11	4.205,39
56 - 65	4	300,00
66 y más	10	923,77
Comarca Guna Yala	1	150,00
Menores de 5	1	150,00
Comarca Ngäbe-Buglé	2	1.235,66
6 - 15	2	1.235,66

(P) CIFRA PRELIMINAR AL 30 DE JUNIO 2015

FUENTE: EXPEDIENTES DE PROGRAMAS Y PROYECTOS

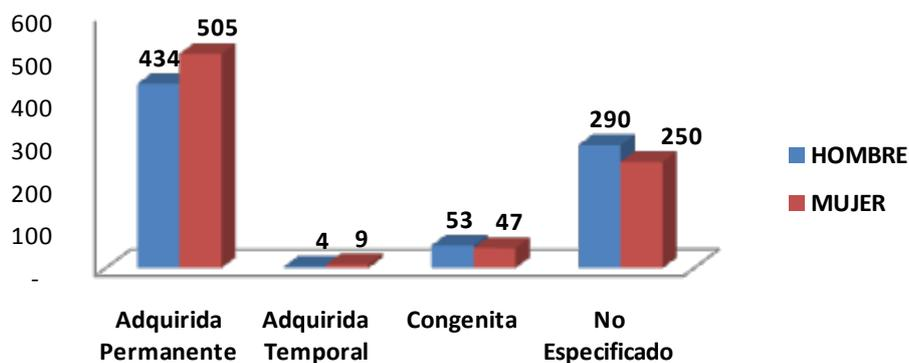
CUADRO Nº 8
SECRETARIA NACIONAL DE DISCAPACIDAD
DIRECCIÓN NACIONAL DE POLITICAS SECTORIALES PARA LAS
PERSONAS CON DISCAPACIDAD
DEPARTAMENTO DE INVESTIGACIÓN
PROYECTOS Y SERVICIOS BRINDADOS, EN LA REPÚBLICA POR
SEXO, SEGÚN CONDICIÓN DE DISCAPACIDAD
AÑO 2015 (P)

CONDICIÓN DE DISCAPACIDAD	SEXO		
	TOTAL	HOMBRE	MUJER
TOTAL	1.592	781	811
Adquirida Permanente	939	434	505
Adquirida Temporal	13	4	9
Congenita	100	53	47
No Especificado	540	290	250

(P) CIFRA PRELIMINAR AL 30 DE JUNIO DE 2015

FUENTE:EXPEDIENTES DE PROGRAMAS Y PROYECTOS

GRÁFICA Nº 7
SECRETARIA NACIONAL DE DISCAPACIDAD
PROYECTOS Y SERVICIOS BRINDADOS, EN LA
REPÚBLICA, POR SEXO, SEGÚN CONDICIÓN DE
DISCAPACIDAD
AÑO 2015 (P)



CUADRO Nº 9
SECRETARIA NACIONAL DE DISCAPACIDAD
DIRECCIÓN NACIONAL DE POLITICAS SECTORIALES
PARA LAS PERSONAS CON DISCAPACIDAD
DEPARTAMENTO DE INVESTIGACIÓN
PROYECTOS Y SERVICIOS BRINDADOS, EN LA
REPÚBLICA, POR SEXO, SEGÚN MES
AÑO 2015 (P)

MES	TOTAL	SEXO	
		HOMBRE	MUJER
TOTAL	1.592	781	811
ENERO	457	231	226
FEBRERO	175	87	88
MARZO	178	85	93
ABRIL (1)	149	73	76
MAYO	262	120	142
JUNIO (1) (2)	371	185	186

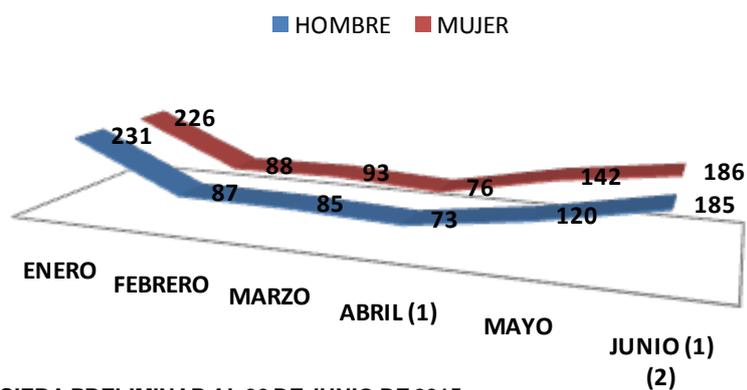
(P) CIFRA PRELIMINAR AL 30 DE JUNIO DE 2015

(1) EN ESTOS MESES HUBO EXONERACIÓN DE IMPUESTOS

(2) EN ESTE MES HUBO CERTIFICACIÓN DE LA DISCAPACIDAD

FUENTE: EXPEDIENTES DE PROGRAMAS Y PROYECTOS

GRÁFICA Nº 8
SECRETARIA NACIONAL DE DISCAPACIDAD
PROYECTOS Y SERVICIOS BRINDADOS, EN LA
REPÚBLICA, POR SEXO, SEGÚN MES
AÑO 2015 (P)



(P) CIFRA PRELIMINAR AL 30 DE JUNIO DE 2015

(1) EN ESTOS MESES HUBO EXONERACIÓN DE IMPUESTOS

(2) EN ESTE MES HUBO CERTIFICACIÓN DE LA DISCAPACIDAD

FUENTE: EXPEDIENTES DE PROGRAMAS Y PROYECTOS

CUADRO N° 10
SECRETARIA NACIONAL DE DISCAPACIDAD
DIRECCIÓN NACIONAL DE POLITICAS SECTORIALES PARA
LAS PERSONAS CON DISCAPACIDAD
DEPARTAMENTO DE INVESTIGACIÓN

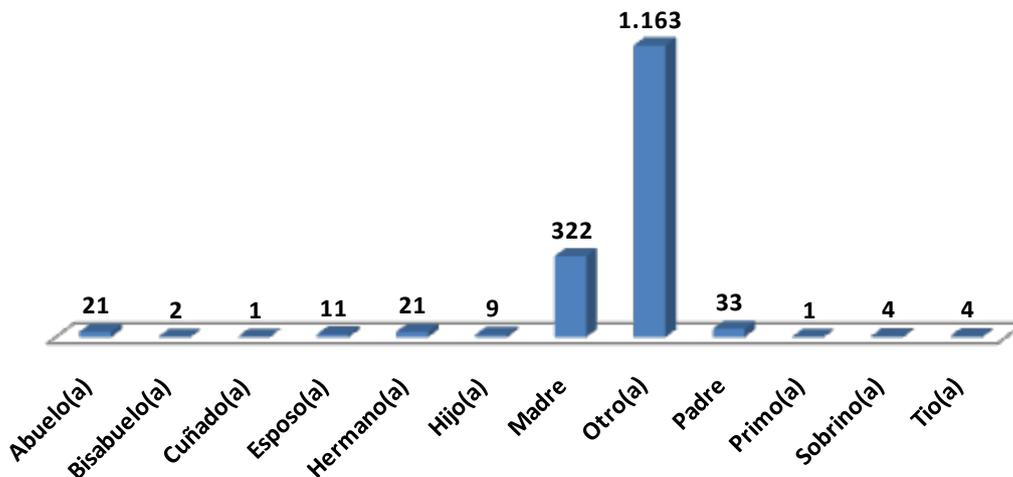
PROYECTOS Y SERVICIOS BRINDADOS, EN LA REPÚBLICA,
POR MONTO, SEGÚN PARENTESCO FAMILIAR
AÑO 2015 (P)

PARENTESCO FAMILIAR	CANTIDAD	MONTO(EN B/.)
TOTAL	1.592	322.849,17
Abuelo(a)	21	9.903,53
Bisabuelo(a)	2	300,00
Cuñado(a)	1	150,00
Esposo(a)	11	13.965,74
Hermano(a)	21	6.520,03
Hijo(a)	9	2.426,06
Madre	322	125.868,69
Otro(a)	1.163	151.417,49
Padre	33	10.211,91
Primo(a)	1	-
Sobrino(a)	4	600,00
Tio(a)	4	1.485,72

(P) CIFRA PRELIMINAR AL 30 DE JUNIO DE 2015

FUENTE:EXPEDIENTES DE PROGRAMAS Y PROYECTOS

GRÁFICA N° 9
SECRETARIA NACIONAL DE DISCAPACIDAD
PROYECTOS Y SERVICIOS BRINDADOS, EN LA REPÚBLICA, POR
PARENTESCO FAMILIAR
AÑO 2015 (P)



(P) CIFRA PRELIMINAR AL 30 DE JUNIO DE 2015

FUENTE: EXPEDIENTES DE PROGRAMAS Y PROYECTOS

CUADRO Nº 11
SECRETARIA NACIONAL DE DISCAPACIDAD
DIRECCIÓN NACIONAL DE POLITICAS SECTORIALES PARA LAS PERSONAS CON DISCAPACIDAD
DEPARTAMENTO DE INVESTIGACIÓN
SERVICIOS DE CERTIFICACIONES BRINDADOS, EN LA REPÚBLICA, POR SEXO, SEGÚN TIPO DE ASISTENCIA
AÑO 2015 (P)

TIPO DE APOYO	TOTAL	SEXO	
		HOMBRE	MUJER
TOTAL	925	413	512
CERTIFICACION DE DISCAPACIDAD	31	17	14
EXONERACIÓN DE IMPUESTOS NATURAL	2	1	1
PERMISO DE ESTACIONAMIENTO	892	395	497

(P) CIFRA PRELIMINAR AL 30 DE JUNIO DE 2015

FUENTE:EXPEDIENTES DE PROGRAMAS Y PROYECTOS

CUADRO Nº 12
SECRETARIA NACIONAL DE DISCAPACIDAD
DIRECCIÓN NACIONAL DE POLITICAS SECTORIALES PARA LAS PERSONAS CON DISCAPACIDAD
DEPARTAMENTO DE INVESTIGACIÓN
SERVICIOS DE CERTIFICACIÓN BRINDADOS, EN LA REPÚBLICA, POR SEXO, SEGÚN TIPOS DE AYUDAS TECNICAS UTILIZADAS
AÑO 2015 (P)

TIPOS DE AYUDAS TECNICAS UTILIZADAS	TOTAL	SEXO	
		HOMBRE	MUJER
TOTAL	925	413	512
ANDADERAS	55	22	33
ANDADERAS-SILLA DE RUEDAS	1	-	1
AUDIFONOS	1	1	-
AYUDA DE OTRA PERSONA	4	-	4
BASTON BLANCO	17	10	7
BASTON PARA LIMITACION FISICA	484	215	269
BICI-SILLA	1	-	1
COCHE ORTOPEDICO	1	1	-
MULETAS	29	18	11
NO ESPECIFICADO	78	42	36
NO UTILIZA AYUDA TECNICA	4	1	3
ORTESIS	3	-	3
OTROS	28	12	16
OXIGENO	2	-	2
PROTESIS	21	9	12
SILLA DE RUEDAS	197	83	114

(P) CIFRA PRELIMINAR AL 30 DE JUNIO DE 2015

FUENTE:EXPEDIENTES DE PROGRAMAS Y PROYECTOS

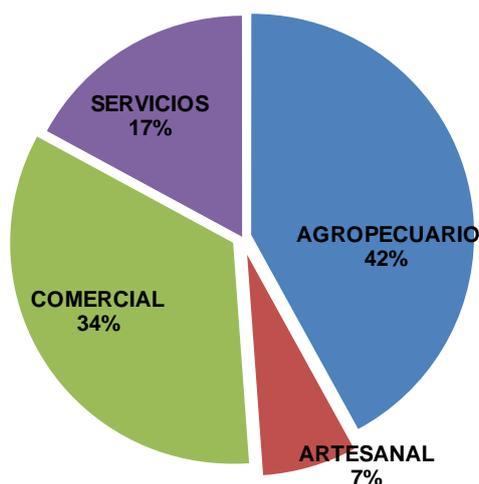
CUADRO N° 13
SECRETARIA NACIONAL DE DISCAPACIDAD
DIRECCIÓN NACIONAL DE POLITICAS SECTORIALES PARA LAS
PERSONAS CON DISCAPACIDAD
DEPARTAMENTO DE INVESTIGACIÓN
PROYECTOS DE FAMI EMPRESA BRINDADOS, EN LA REPÚBLICA,
POR MONTO, SEGÚN TIPO Y SECTOR
AÑO 2015 (P)

SECTOR	CANTIDAD	MONTO(EN B/.)	TIPO
TOTAL	88	97.841,7	28
AGROPECUARIO	37	38.033,23	4
ARTESANAL	6	6.744,00	2
COMERCIAL	30	33.898,91	10
SERVICIOS	15	19.165,57	12

(P) CIFRA PRELIMINAR AL 30 DE JUNIO DE 2015

FUENTE:EXPEDIENTES DE PROGRAMAS Y PROYECTOS

GRÁFICA N° 10
SECRETARIA NACIONAL DE DISCAPACIDAD
PROYECTOS DE FAMI EMPRESA BRINDADOS, EN LA
REPÚBLICA, POR SECTOR, SEGÚN PORCENTAJE DE
EJECUCIÓN
AÑO 2015 (P)



(P) CIFRA PRELIMINAR AL 30 DE JUNIO DE 2015

FUENTE: EXPEDIENTES DE PROGRAMAS Y PROYECTOS

CUADRO Nº 14
DIRECCIÓN NACIONAL DE POLÍTICAS SECTORIALES
DEPARTAMENTO DE INVESTIGACIÓN
SECRETARÍA NACIONAL DE DISCAPACIDAD
CUADRO CONSOLIDADO DE LAS ATENCIONES DADAS POR PROGRAMA POR PROVINCIA
A NIVEL NACIONAL
AÑO 2015 (P)

PROGRAMA	PERSONAS ATENDIDAS	MUJER	HOMBRE	SUBSIDIO ECONÓMICO	FODIS	FAMI EMPRESA	CERTIFICACIÓN		FONDO MIXTO	YO TAMBIÉN INCLUYO (1)	OTROS	CAPACITACIONES (2)	TOTAL DE ATENCIONES
							PERMISO DE ESTACIONAMIENTO	SOLICITUD DE CERTIFICACIÓN DE DISCAPACIDAD					
TOTAL DE ENERO A JUNIO 2015							2178						
TOTAL DE ENERO A JUNIO 2015	5.669	2.809	2.860	1.466	919	971	1.703	475	-	94	843	926	7.397
PROVINCIA													
Bocas Del Toro	424	168	256	137	77	158	6	2	-	7	50	19	456
Coclé	272	127	145	77	38	68	34	21	-	4	25	41	308
Colón	341	184	157	87	25	54	57	7	-	2	58	93	383
Chiriquí	1.070	542	528	199	91	250	131	23	-	1	289	239	1.223
Darién	35	18	17	11	6	21	-	-	-	1	2	-	41
Herrera	294	141	153	63	40	49	125	5	-	1	103	4	390
Los Santos	263	162	101	42	37	37	54	15	-	5	32	83	305
Panamá	2.379	1.213	1.166	647	551	203	1.253	398	-	71	133	334	3.590
Veraguas	476	216	260	193	45	75	43	3	-	2	144	75	580
Comarca Guna Yala	2	1	1	1	1	-	-	-	-	-	-	-	2
Comarca Embera Wuonam	2	-	2	1	1	-	-	-	-	-	-	-	2
Comarca Gñobe Bugle	111	37	74	8	7	56	-	1	-	-	7	38	117

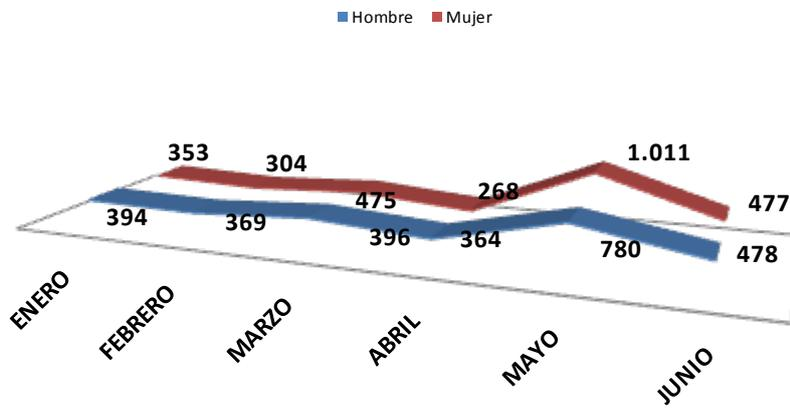
(P) CIFRA PRELIMINARES DE ENERO A JUNIO, 2015

(1) INSPECCIONES, PROGRAMAS Y PROYECTOS POR ACCESIBILIDAD UNIVERSAL A LOS ESPACIOS ARQUITECTONICOS Y URBANISTICOS

(2) SE REFIERE A LAS CAPACITACIONES QUE REALIZA LA DEO Y PARTICIPACION CIUDADANA POR SEXO

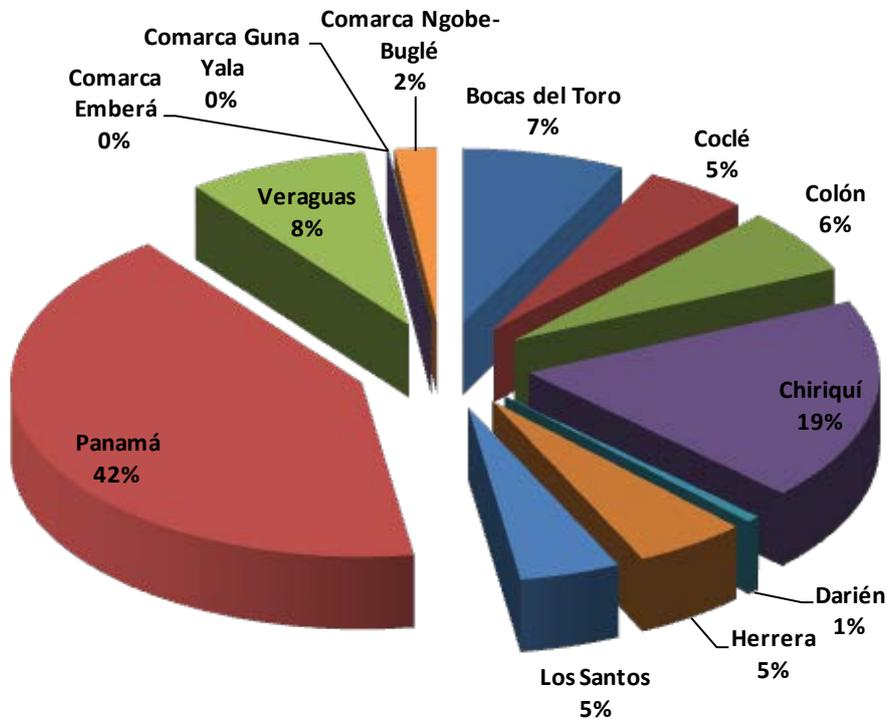
FUENTE: DEPARTAMENTO DE SERVICIO DE ORIENTACIÓN A NIVEL NACIONAL

GRÁFICA Nº 11
SECRETARIA NACIONAL DE DISCAPACIDAD
SERVICIOS DE ORIENTACIÓN BRINDADOS, EN LA
REPÚBLICA, POR SEXO, SEGÚN MES
AÑO 2015 (P)



(P) CIFRA PRELIMINAR AL 30 DE JUNIO DE 2015
 FUENTE: DEPARTAMENTO DE SERVICIO DE ORIENTACIÓN A NIVEL NACIONAL

GRÁFICA Nº 12
SECRETARIA NACIONAL DE DISCAPACIDAD
SERVICIOS DE ORIENTACION BRINDADOS, EN LA REPÚBLICA, POR
PROVINCIA Y COMARCA, SEGÚN PORCENTAJE DE ATENCIÓN
AÑO 2015 (P)



(P) CIFRAS PRELIMINARES AL 30 DE JUNIO DEL 2015
 FUENTE: DEPARTAMENTO SERVICIO DE ORIENTACIÓN A NIVEL NACIONAL

CUADRO N° 15
SECRETARIA NACIONAL DE DISCAPACIDAD
DIRECCIÓN NACIONAL DE POLITICAS SECTORIALES PARA LAS
PERSONAS CON DISCAPACIDAD
DEPARTAMENTO DE INVESTIGACIÓN
APOYOS TECNICOS Y ENSERES ECONÓMICOS OTORGADOS, A LAS
PERSONAS CON DISCAPACIDAD EN LA REPUBLICA, POR MONTO
AÑO 2015 (P)

APOYOS TECNICOS Y ENSERES	CANTIDAD	MONTO (EN B/.)
TOTAL	2.324	70.910,84
Abridores de latas	24	101,50
Aguarrás	1	6,96
Alambre de refuerzo	1	0,80
Andaderas	16	1.039,04
andaderas sin ruedas	2	131,62
Anticorrosivo	1	10,17
Baston 3 puntas	23	786,36
Bastón 4 puntas	24	817,45
Baston Blanco	70	2.784,02
Bloques de 4"	300	288,90
Bloques de vidrio	32	66,77
Boques de 6"	50	52,97
Cama 3/4 completa de adulto	23	3.530,35
Cama 3/4 de niño -completa	26	4.097,08
Cama hospitalaria manual	2	1.498,00
Cama hospitalaria	7	5.243,00
Cama tubulares completa	3	478,35
Cama tubular 3/4 par año	1	157,58
Canape 3/4 con sprin	2	297,68
Carriolas 2x4 de 14 pies	10	131,82
Carriolas 2x4 de 16 pies	16	241,05
Carriolas 2x4 de 18 pies	2	33,90
Cepillos de Dientes	40	74,85
Cereal nestun para niño	20	45,20
Colchones de foam 4"	26	683,93
colchones de foam 6"	20	1.471,00
Disco de corte	4	7,92
frascos de gel alcoholada	50	159,50
Gerbers para niños	180	301,56
Jabon de baño Joy	86	131,59
Juego de sábanas	1	21,40
Jugosgerbers para niños	192	126,24
Laminas de Techo de 16 pies	13	360,55
Latas de leche ensure	5	119,25
Leche de niño marca nan	9	342,00
Leche en polvo NAN 1	1	21,40
Leche en polvo NAN 2	4	81,32
Leche en polvo ENSURE	52	1.294,60
Leche pediachure de vainilla	69	1.637,45
Muletas de Adulto y Niños	21	961,80

CONTINUACIÓN
CUADRO Nº 15
APOYOS TECNICOS Y ENSERES ECONÓMICOS OTORGADOS, A LAS
PERSONAS CON DISCAPACIDAD EN LA REPUBLICA, POR MONTO
AÑO 2015 (P)

APOYOS TECNICOS Y ENSERES	CANTIDAD	MONTO (EN B/.)
Nestun para niños	144	280,24
Pañales desechables de adultos	170	15.447,85
Pañales desechables de niños	142	10.635,18
Pañitos Humedos Lysol	14	40,44
Pasta de Diente Colgate	36	67,41
Play o corral para bebe	25	2.964,97
potes de toallitas humedas y lysol	4	40,44
Rollo de maya de ciclón 8x100 pies	1	160,45
Sacos de Arena	120	111,71
Sacos de Cemento	20	207,58
Sacos de Piedra	120	127,12
Servicios portatiles	28	1.594,30
Silla de baño	27	1.502,11
Silla de Ruedas	28	8.015,03
Soldadura 60-11	10	16,05
toallistas humedas lisol	1	10,11
Tubo galvanizado de 2" de 20 pies	1	24,08
Varilla de acero de 1/2	4	28,89

FUENTE: ALMACEN

CUADRO Nº 16
SECRETARIA NACIONAL DE DISCAPACIDAD
DIRECCIÓN NACIONAL DE POLÍTICAS SECTORIALES PARA LAS PERSONAS CON DISCAPACIDAD
DEPARTAMENTO DE INVESTIGACIÓN
APOYO ECONÓMICO BRINDADOS, EN LA REPUBLICA, POR MONTO, SEGÚN ASOCIACIONES Y FUNDACIONES
AÑO 2015 (P)

ASOCIACIONES / FUNDACIONES	CANTIDAD	MONTO (EN B/.)
TOTAL	25	279.725,25
ABOU SAAD TEMPLE	1	664,00
ANPROSIS-REPA	1	10.000,00
ASOCIACION EL BUEN SAMARITANO	1	15.000,00
CENTRO DE BENEFICENCIA DEL CLUB DE CIEGOS COLONENSES	1	5.145,08
CORP. ASOC. PANAMEÑA A.S.D.	1	5.600,00
DIOCESIS DE CHITRE	2	7.730,00
FUNDACION CAMINEMOS JUNTOS	1	25.000,00
FUNDACION CENTRO DE NIÑOS DE DOWN	1	8.000,00
FUNDACION DE ARTRITIS REUMATOIDEA	1	3.392,40
FUNDACION ENSEÑAME A VIVIR	1	5.000,00
FUNDACION LABORAL JADIS	1	13.717,52
FUNDACION NIÑOS DE CRISTAL	1	25.000,00
FUNDACION SAN JOSE	1	15.000,00
FUNDACION SIGO TUS HUELLAS	1	3.332,40
FUNDACION SOY CAPAZ	1	13.000,00
FUNDACION VALORATE	1	20.000,00
GRUPO SUMARSE	1	1.230,50
IGLESIA CATOLICA ARQUIDIOCESIS DE PANAMA	1	20.000,00
IGLESIA CATOLICA DE COLON Y LA COMARCA DE SAN BLAS	1	1.800,00
ORFELINATO SAN JOSE MALAMBO	1	20.000,00
OTROS	2	24.113,35
PATRONATO CIUDAD DEL NIÑO	1	20.000,00
UNION NACIONAL DE CIEGOS DE PANAMA	1	17.000,00

(P) CIFRA PRELIMINAR AL 30 DE JUNIO DE 2015

FUENTE: DEPARTAMENTO DE CONTABILIDAD

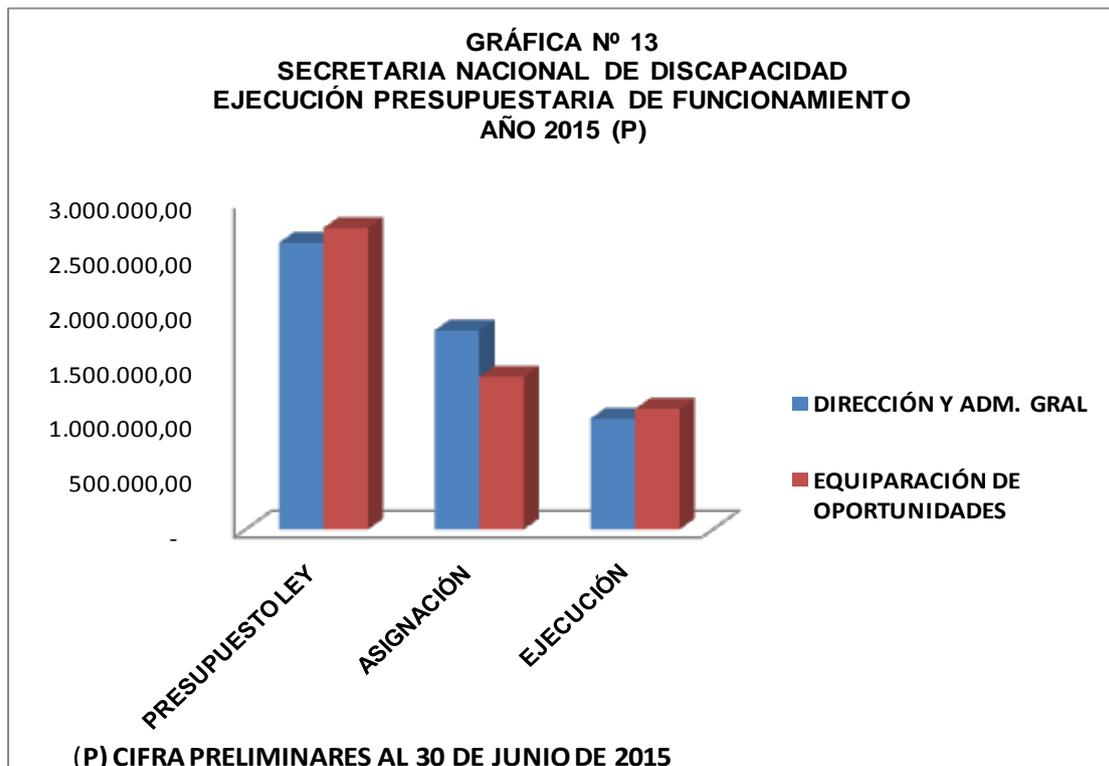
CUADRO Nº 17
SECRETARIA NACIONAL DE DISCAPACIDAD
DEPARTAMENTO DE PRESUPUESTO
EJECUCIÓN PRESUPUESTARIA
AÑO 2015 (P)

FUNCIONAMIENTO	PRESUPUESTO LEY	ASIGNACIÓN	EJECUCIÓN	PORCENTAJE
TOTAL	5.363.000,00	3.205.490,00	2.108.147,05	66%
DIRECCIÓN Y ADM. GRAL	2.613.800,00	1.814.889,00	1.009.324,07	56%
EQUIPARACIÓN DE OPORTUNIDADES	2.749.200,00	1.390.601,00	1.098.822,98	79%

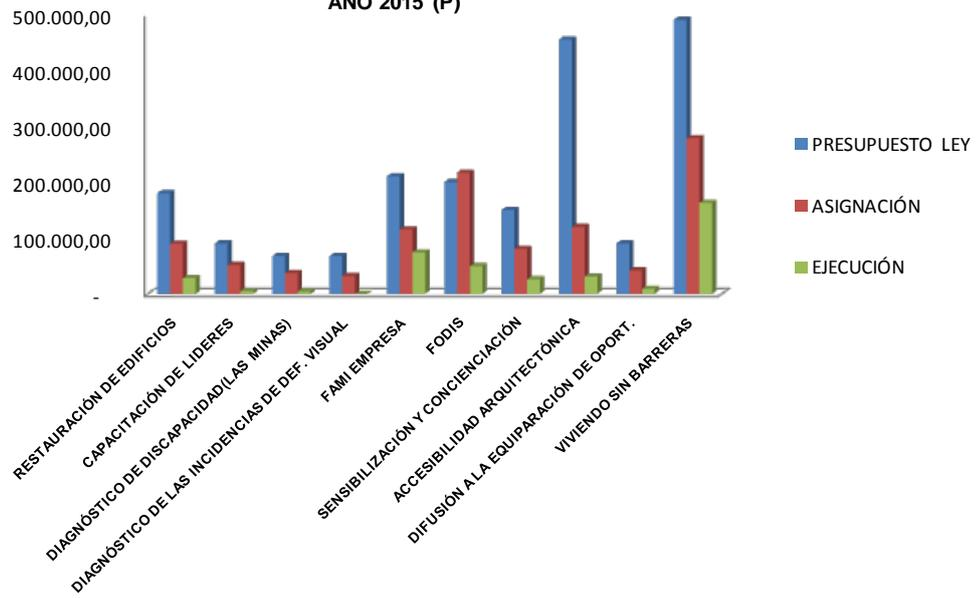
INVERSIÓN	PRESUPUESTO LEY	ASIGNACIÓN	EJECUCIÓN	PORCENTAJE
TOTAL	2.000.000,00	1.062.600,00	388.818.410	37%
RESTAURACIÓN DE EDIFICIOS	180.000,00	89.500,00	28.005,05	31%
CAPACITACIÓN DE LIDERES	90.000,00	51.700,00	4.752,38	9%
DIAGNÓSTICO DE DISCAPACIDAD(LAS MINAS)	67.500,00	37.100,00	4.100,00	11%
DIAGNÓSTICO DE LAS INCIDENCIAS DE DEF. VISUAL	67.500,00	31.850,00	-	0%
FAMI EMPRESA	210.000,00	115.405,00	73.836,53	64%
FODIS	200.000,00	216.781,00	49.589,32	23%
SENSIBILIZACIÓN Y CONCIENCIACIÓN	150.000,00	80.500,00	26.259,38	33%
ACCESIBILIDAD ARQUITECTÓNICA	455.000,00	119.742,00	30.991,00	26%
DIFUSIÓN A LA EQUIPARACIÓN DE OPORT.	90.000,00	41.850,00	8.794,85	21%
VIVIENDO SIN BARRERAS	490.000,00	278.172,00	162.489,90	58%

(P) CIFRA PRELIMINARES AL 30 DE JUNIO 2015

FUENTE: DEPARTAMENTO DE PRESUPUESTO



GRÁFICA Nº 14
SECRETARIA NACIONAL DE DISCAPACIDAD
EJECUCIÓN PRESUPUESTARIA DE INVERSIÓN
AÑO 2015 (P)



(P) CIFRA PRELIMINAR AL 30 DE JUNIO DE 2015